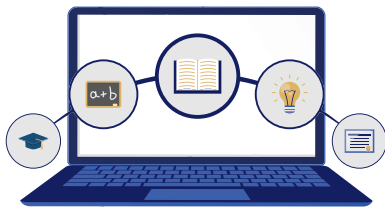




Blackboard

دليل استخدام نظام التعليم الإلكتروني
لأعضاء هيئة التدريس

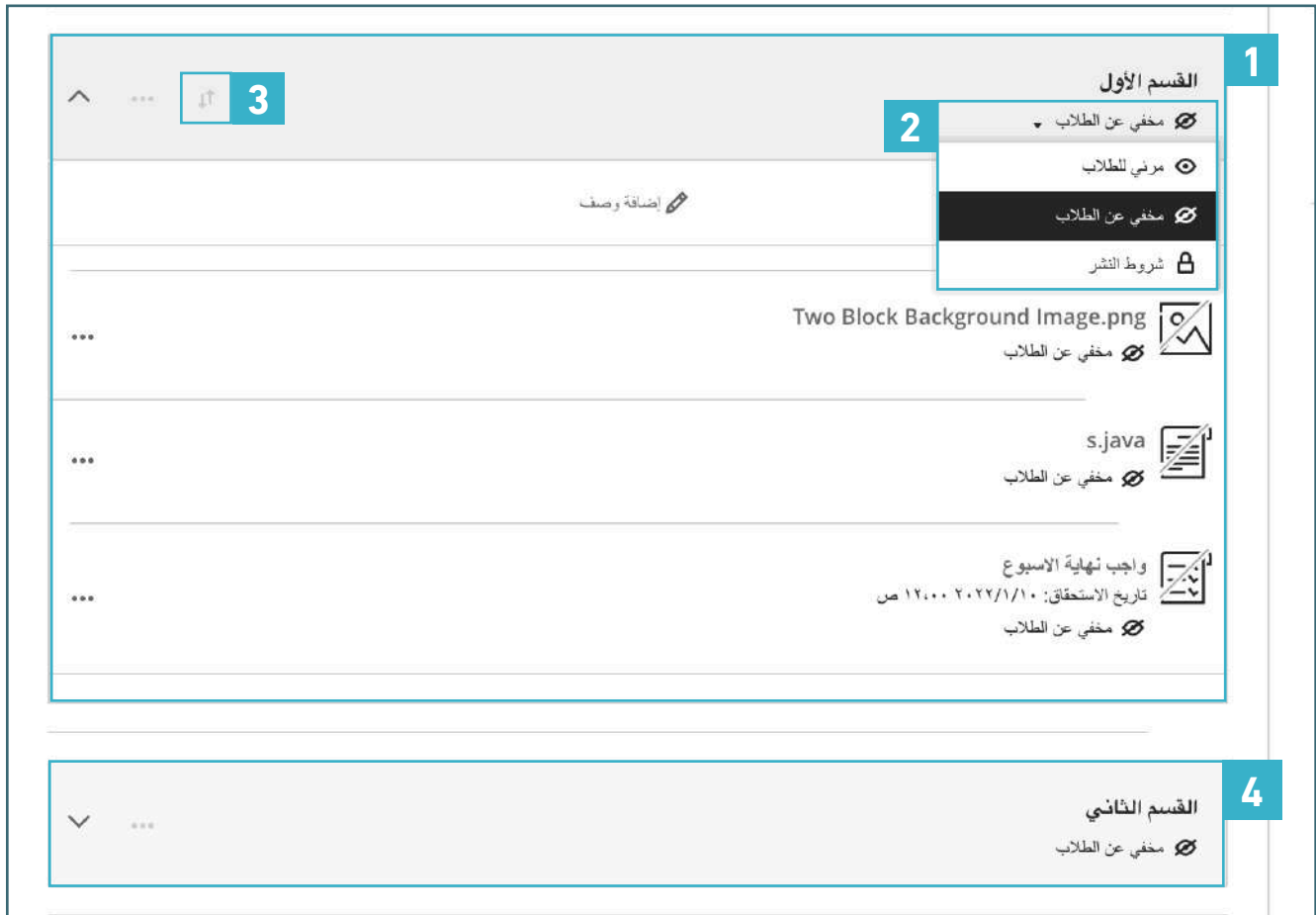


وحدة التعلم الإلكتروني
والتعليم عن بعد



عناصر محتوى المقرر الدراسي

محتوى وحدة تعلّم نمطية



The screenshot displays a web interface for managing course content. It features a sidebar on the left with a menu icon and a search bar. The main area shows a list of learning units. Each unit has a title, a description, and several icons for managing its visibility and status. The interface is divided into two main sections: 'القسم الأول' (Section 1) and 'القسم الثاني' (Section 2). The 'القسم الأول' section contains a list of units with icons for 'مخفي عن الطلاب' (Hidden from students), 'مرئي للطلاب' (Visible to students), 'مخفي عن الطلاب' (Hidden from students), and 'شروط النشر' (Publishing conditions). The 'القسم الثاني' section contains a list of units with icons for 'مخفي عن الطلاب' (Hidden from students) and 'واجب نهاية الاسبوع' (End of week assignment). The interface also includes a 'Two Block Background Image.png' and a 's.java' file. The bottom of the interface shows a 'القسم الثاني' (Section 2) header and a 'مخفي عن الطلاب' (Hidden from students) icon.

1 وحدة تعلّم نمطية أولى.




2 تحديد إتاحة المقرر.

3 التحكم في ترتيب المحتويات.

4 وحدة تعلّم نمطية ثانية.

إذا تم تحديد الاتاحة بالتسلسل يكون عرض المحتوى متسلسل

محتوى المقرر الدراسي

	القسم الأول		
5		Two Block Background Image.png	
6		s.java	
7		<p>واجب نهاية الاسبوع</p> <p>تاريخ الاستحقاق: ١٤٠٠/٢٠٢٢/١٠ ص</p>	

5 يجب فتح المحتوى الأول ليتم فتح المحتوى الثاني

6 المحتوى الثاني غير متاح

7 لن يتم فتح الواجب إلا بعد فتح المحتوى الأول والثاني

محتوى مجلد

البرمجة الشينية نظري_ 122CYS_02_406_431

1 مجلد الفصل الأول

2 مخفي عن الطلاب

الوصف

3 اكتب وصفاً اختياريًا

1 تسمية المجلد.

2 تحديد إخفاء أو إظهار المجلد.

3 وضع وصف للمجلد.

محتوى المقرر الدراسي

مجلد الفصل الأول

شروط النشر التاريخ/الوقت

Chapter01(1).pdf مرئي للطلاب


Chapter02.pdf مرئي للطلاب

Chapter03.pdf مرئي للطلاب

Chapter04.pdf مرئي للطلاب

Chapter05.pdf مرئي للطلاب

محتوى مستند




مخفي عن الطلاب



البرمجة الشبئية نظري_122CYS_02_406_431
مستند جديد ٢٠٢١/١٢/٢٩






استخدم هذه المساحة لإنشاء المستند الخاص بك.


يتم حفظ عملك كله تلقائياً، ما عليك إلا إغلاق المستند عند الانتهاء.

إضافة محتوى


رفع من جهاز الكمبيوتر

الرفع من وحدة تخزين مجموعة النظراء
















مخفي عن الطلاب



البرمجة الشبئية نظري_122CYS_02_406_431
مستند جديد ٢٠٢١/١٢/٢٩



نمط النص

عدد الكلمات: 0

حفظ

إلغاء الأمر

محتوى رابط تشعبي

البرمجة الشبكية نظري_122CYS_02_406_431

1 رابط جديد ٢٠٢١/١٢/٢٩

مخفي عن الطلاب

* عنوان URL الخاص بالرابط

2 اكتب عنوان URL

أدوات إضافية

الأهداف والمقاييس

تحتاج إلى حفظ الرابط قبل أن تتمكن من تحرير الأهداف المتوافقة. احفظ الرابط وقم بالرجوع.

الوصف

3 اكتب وصفاً اختياريًا

حفظ إلغاء الأمر

1 تسمية الرابط التشعبي.

2 إضافة الرابط التشعبي.

3 وضع وصف للرابط التشعبي.

