

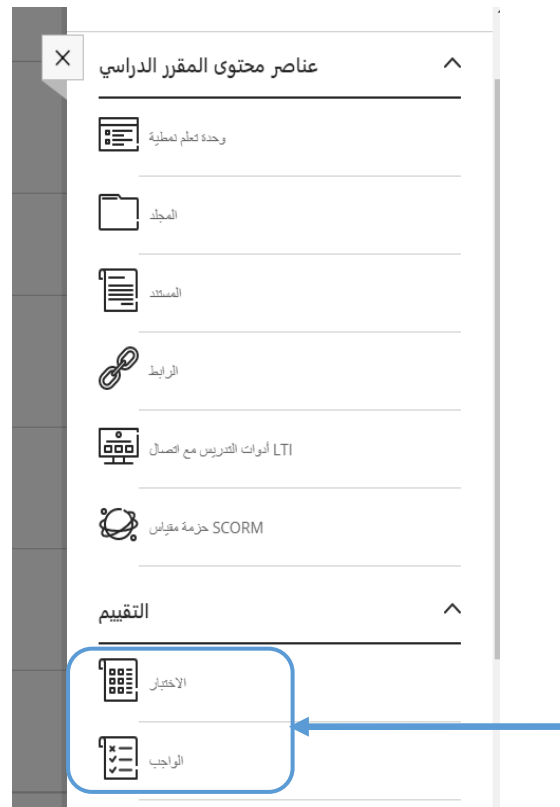
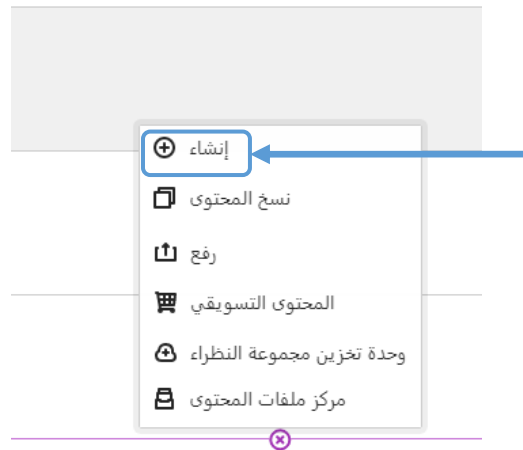
دليل استخدام نظام  
**Blackboard**  
للأعضاء



## إدراج إختبار / واجب

### نوع السؤال : توصيل

- داخل صفحة المقرر ننقر علامة (+) و من القائمة نختار إنشاء .



اسم الإختبار / الواجب

اختبار جديد ٢٠٢١/٣/٢

تسمية الاختبار الخاص بك

تساعد العناوين الجذابة والمحددة الطلاب على معرفة ما يمكن توقعه. يمكنك تحرير العنوان في أي وقت.

المحتوى والإعدادات

استخدم هذه المساحة لإنشاء الاختبار الخاص بك. يمكنك حفظ التغييرات التي قمت بها خلال تقدمك. ما عليك إلا إغلاق الاختبار عندما تنتهي.

+

- بالنقر على علامة (+) تظهر قائمة بأنواع الأسئلة ( نختار نوع السؤال المطلوب ) .

- ⊕ إضافة مخزن الأسئلة
- ⊕ إضافة سؤال المعادلات الحسابية
- ⊕ إضافة سؤال مقالي
- ⊕ إضافة سؤال ملء الفراغات
- ⊕ إضافة سؤال توصيل
- ⊕ إضافة سؤال الاختيار من متعدد
- ⊕ إضافة سؤال الصواب/الخطأ
- ⊕ إعادة استخدام الأسئلة
- ⌨ إضافة نص
- 📎 إضافة ملف محلي
- 🗄 إضافة ملف من وحدة تخزين مجموعة النظراء

يمكنك إضافة مطالبة واحدة وإجابتين صحيحتين على الأقل. احذف الإجابات والأرواح الفارغة قبل أن تتمكن من الحفظ

عمل تنسيقات السؤال

درجة السؤال

النقاط 3

نص عنوان السؤال

المطلوبات

1.

السؤال الأول

الإجابات

إجابة السؤال

إضافة زوج

سيتم ترتيب جميع الإجابات بشكل عشوائي

إجابات إضافية

إضافة زوج جديد للسؤال

إضافة إجابة

خيارات تسجيل الدرجات

السماح بالرصيد الجزئي

ملاحظات التلقائية

متاح بعد الإرسال

إلغاء الأمر

حفظ

السؤال 4

النقاط 3

يمكنك إضافة مطالبة واحدة وإجابتين صحيحتين على الأقل. احذف الإجابات والأرواح الفارغة قبل أن تتمكن من الحفظ

صل بما يناسب لإكمال العبارة ( أو الوصف ) الصحيح فيما يلي :-

عمل تنسيقات السؤال

المطلوبات

1.

إدراج/تحرير رابط

إدراج

إدراج صورة من الويب

إدراج/تحرير ملفات محلية

إدراج وسائط من الويب

إدراج/تحرير عنصر

إدراج

إدراج مجموعة النظراء

إدراج

إدراج فيديو YouTube

إدراج ملفات أو روابط للسؤال

ملاحظات التلقائية

متاح بعد الإرسال

إلغاء الأمر

حفظ

✕

صل بما يناسب لاكمال العبارة ( أو الوصف ) الصحيح فيما يلي :-

| المطلوبات *                                 | الإجابات *             |
|---|------------------------|
| 1.  | مسح جميع التنسيقات ... |
| 2.  | تغير اتجاه الصفحة ...  |
| 3. يستخدم للانتقال مباشرة إلى نهاية المستند | CTRL +End ...          |

إضافة زوج

سليم ترتيب جميع الإجابات بشكل عشوائي

إجابات إضافية

إضافة إجابة

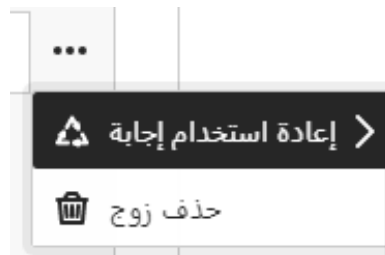
إضافة إجابة

المساح بالرصيد الجزئي

خيارات تسجيل الدرجات

لحذف السؤال ( زوج )

- بالنقر على (...) على اليمين للسؤال و إختيار حذف زوج .



- لتعديل السؤال أو الإجابة يتم النقر على (...) أعلى اليمين للسؤال و إختيار تحرير .

لتعديل السؤال

السؤال ٤

-: صل بما يناسب لاكمال العبارة ( أو الوصف ) الصحيح فيما يلي

| المطالبات  | الإجابات           |
|--|--------------------|
| 1.  | مسح جميع التنسيقات |
| 2.  | تغير اتجاه الصفحة  |
| 3. يستخدم للانتقال مباشرة إلي نهاية المستند  | CTRL + End         |
| إجابات إضافية  | End                |
|  | تغير حجم الصفحة    |

تستخدم للانتقال مباشرة إلي نهاية المستند

لتحديد آلية احتساب الدرجات ( يتم الاختيار تبعا للعضو )

إضافة إجابة

خيارات تسجيل الدرجات

السماح بالرصيد الجزئي

السماح بالرصيد الجزئي

الكل أو لا شيء

طرح نقاط من رصيد عمليات التطابق غير الصحيحة، لكن لا يمكن أن تكون درجة السؤال سالبة

السماح بدرجة سالبة للسؤال

ملاحظات على الإجابة الصحيحة

ملاحظات على الإجابة الخاطئة

كما يتم تطبيق هذه الملاحظة على إجابات الرصيد الجزئي

إلغاء الأمر

حفظ

- تنشيط التغذية الراجعة على الإجابة للطالب يتم تفعيل الملاحظات التلقائية .

**للتفعيل**

الملاحظات الطاقية

❶ متاح بعد الإرسال

ملاحظات على الإجابة الصحيحة

أحسنْتَ :)

## رسالة تظهر للطالب للإجابة الصحيحة

### ملاحظات على الإجابة العاطفية

كما يتم تطبيق هذه الملاحظة على إجابات الرصيد الجزئي

▼ نمط النص

T

A

▼

3

E

i

U

/

▼



—

**|حاول مرة أخرى|:**

## رسالة تظهر للطالب للإجابة الخاطئة

إلغاء الأمر

حفظ

## حفظ الإعدادات