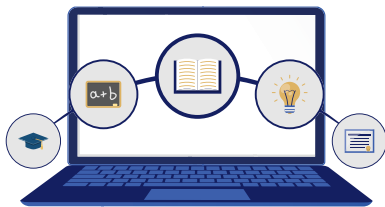




# Blackboard

دليل استخدام نظام التعليم الإلكتروني  
لأعضاء هيئة التدريس



وحدة التعلم الإلكتروني  
والتعليم عن بعد



## عناصر المشاركة والتفاعل

### إنشاء المناقشة



1 من خلال واجهة المناقشات، يتم الضغط على "إنشاء مناقشة".



2 كتابة عنوان المناقشة.

3 إعدادات المناقشة.

4 محتوى المناقشة.

## إعدادات المناقشة

مناقشة جديدة ٢٠٢٢/١/١

إعدادات المناقشة

### التفاصيل والمعلومات

عرض في صفحة محتوى المقرر الدراسي ☒

المشاركة أو لا ☐

إخفاء نشاط المناقشة حتى يقوم الطلاب بالإجابة

تقدير المناقشة ☒ 1  
سيتم حساب تقدير لهذه المناقشة

### المشاركة والتقدير

مشاركة حسب

🕒 ٨:٤١ م 📅 ٢٠٢٢/١/٢


التقدير باستخدام

النقاط


الحد الأقصى للنقاط

١٠٠


### أدوات إضافية

استخدام قاعدة تقدير 

[إضافة قاعدة تقدير](#)

الأهداف والمقاييس 

[توافق مع الأهداف](#)

مناقشة المجموعة 

ليس لديك إذن لاستخدام هذه الأداة

حفظ
إلغاء الأمر

1 إضافة تقدير الدرجات للمناقشة.

1

