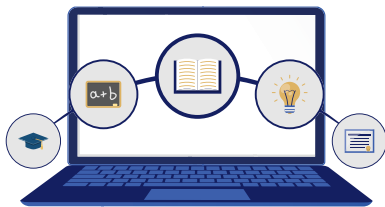




Blackboard

دليل استخدام نظام التعليم الإلكتروني
لأعضاء هيئة التدريس



وحدة التعلم الإلكتروني
والتعليم عن بعد



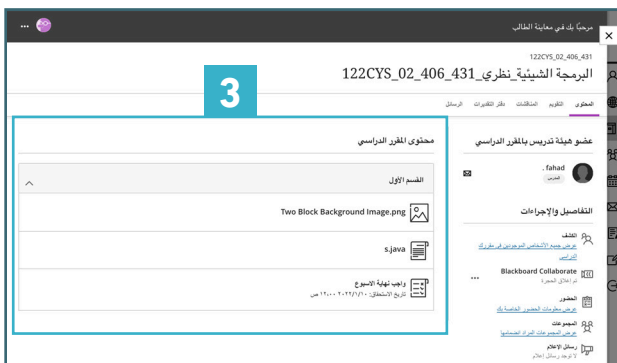
وضع معاينة الطالب

معاينة المحتوى الذي يظهر لدى الطالب



1 من خلال صفحة المقرر الدراسي، يتم الدخول على "معاينة الطالب".

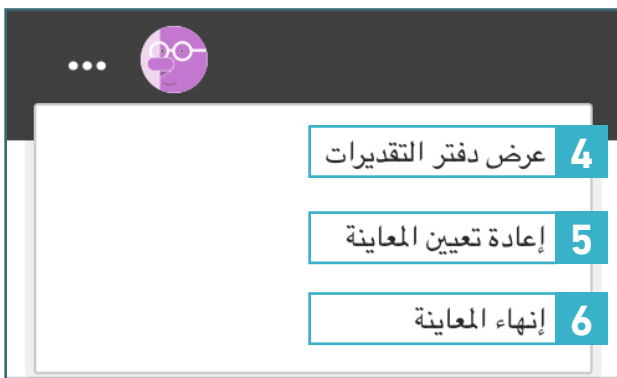
2 بدء وضع معاينة الطالب.



3 صفحة معاينة الطالب ليتم النظر الى تصميم المحتوى وطريقة ظهوره للطلاب.

4 عرض الدرجات والتقديرية.

5 عند التعديل داخل معاينة الطالب يمكنك التراجع عند الضغط على "إعادة تعيين المعاينة".



6 إنهاء وضع معاينة الطالب.

